


Modul:	Regulační technika	 Katalogový list č. <b>03-R1</b>
Sekce:	Prostorové termostaty	
Verze: 01	Prostorový termostat calorMATIC 350 a calorMATIC 350f	



eBus prostorový termostat calorMATIC 350 (350f)

#### calorMATIC 350

eBus pokojový termostat pro jeden přímý topný okruh a přípravu TV v nepřímotopném zásobníku. K instalaci na zeď do referenční místnosti, s kotlem se propojuje dvoužilovým vodičem.

#### calorMATIC 350f

Bezdrátový eBus pokojový termostat pro jeden přímý topný okruh a přípravu TV v nepřímotopném zásobníku. K instalaci na zeď nebo volně stojící v referenční místnosti, radiový přijímač lze vložit přímo do čelního panelu kotle, nebo na zeď.

#### Topný systém

Reguluje teplotu topné vody v závislosti na teplotě místnosti. Proto musí být regulátor namontován v referenční místnosti. Regulátor je vybaven týdenním časovým programem s možností nastavení tří časových oken na jednotlivé dny v týdnu.

#### Ohřev teplé vody


Je možno stanovit teplotu a čas pro ohřev teplé vody.

#### Prostorový termostat calorMATIC 350 obsahuje:

- pokojový termostat calorMATIC 350 s podsvíceným displejem

#### Prostorový termostat calorMATIC 350f obsahuje:

- pokojový termostat calorMATIC 350f s podsvíceným displejem
- závěsná lišta pro montáž termostatu na zeď
- radiový přijímač

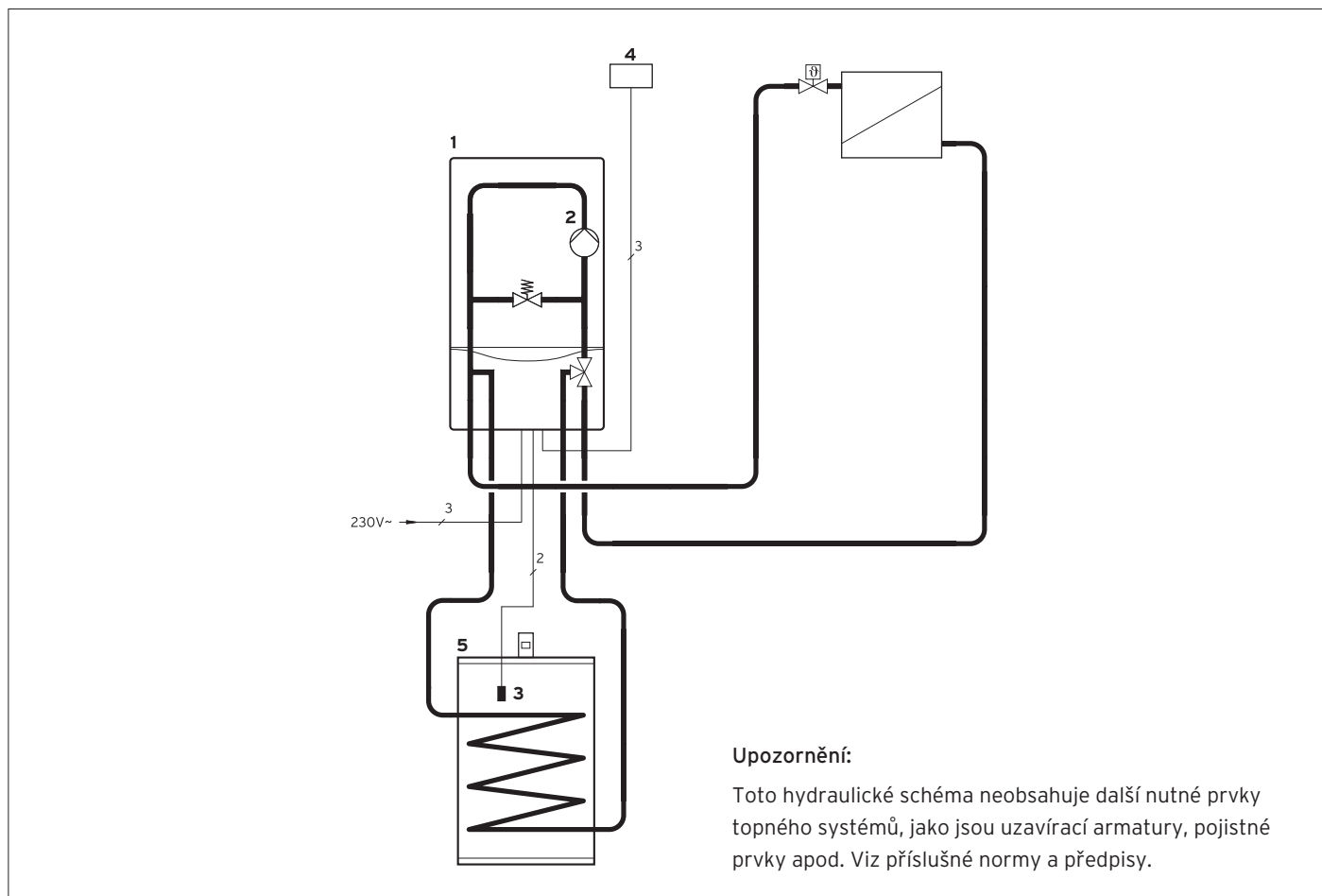
Modul:	<b>Regulační technika</b>	 Katalogový list č. <b>03-R1</b>
Sekce:	Prostorové termostaty	
Verze: 01	Prostorový termostat calorMATIC 350 a calorMATIC 350f	

#### Technické údaje:

Typ	Provozní napětí	Stupeň krytí	Průřez připojovacích vodičů (mm <sup>2</sup> )	Max. délka přip. kabelu (m)	Rozměry (šířka výška / hloubka - mm)
calorMATIC 350	24 V	IP 20	0,75...1,5	300	147/97/50

Typ	Provozní napětí	Stupeň krytí	Dosah spojení (volná plocha / budova)	Rozměry (šířka výška / hloubka - mm)
calorMATIC 350f	4 x 1,5 V	IP 20	cca 100 / 25 m	147/97/50

#### Systémové řešení: Hydraulické a elektrické schéma zapojení



Příklad 1: jednookruhový topný systém s přípravou teplé vody

#### Legenda

- 1 Závěsný/stacionární kotel
- 2 Oběhové čerpadlo (součástí závěsného kotle)
- 3 Zásobníkové čidlo
- 4 Prostorový termostat calorMATIC 350
- 5 Zásobníkový ohříváč